

II Seminário de Extensão da Unifesspa

23 a 27/10/2023

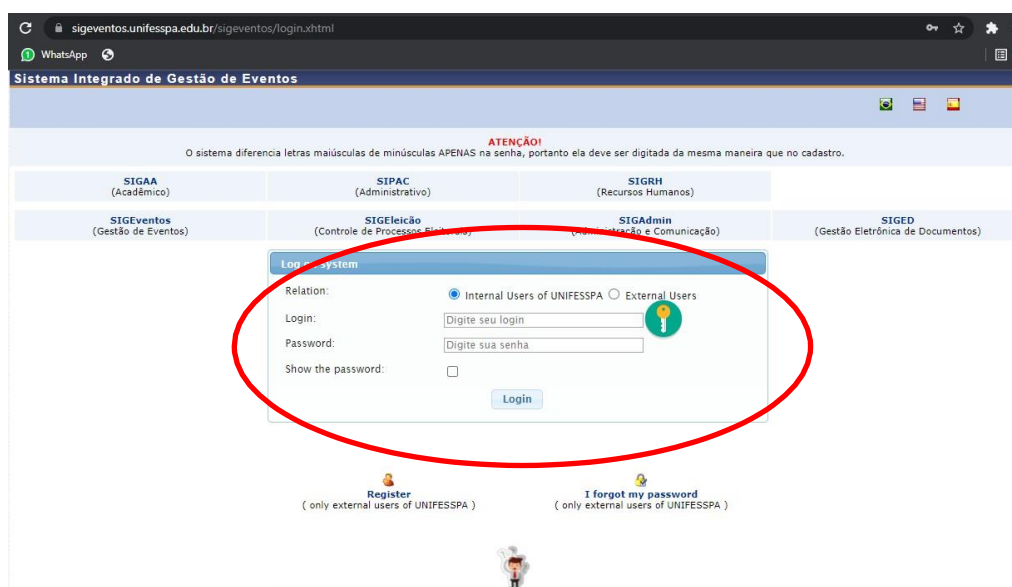
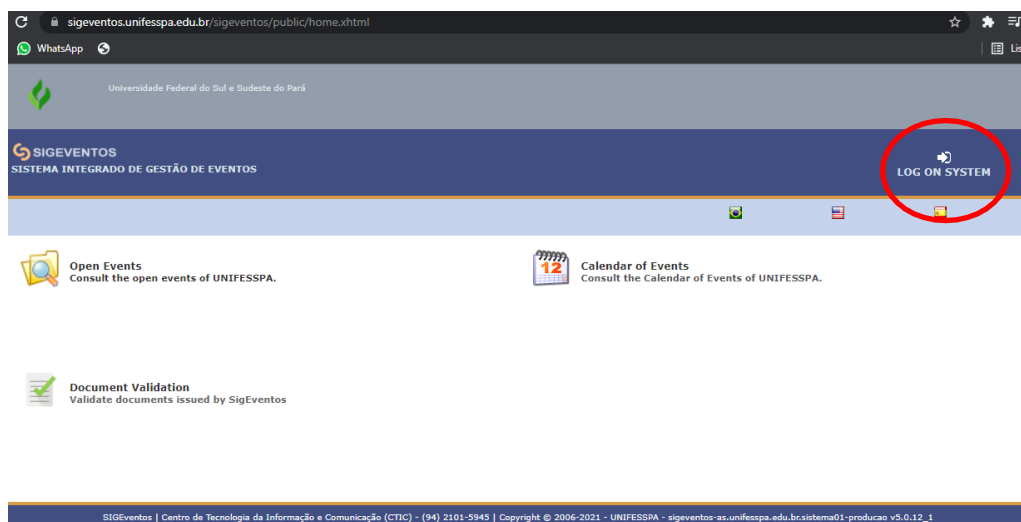
Unidade III do Campus de Marabá
Transmissão ao vivo no Canal da Unifesspa
Inscrições via **SIGEVENTOS**

UNIFESSPA | PROEG PROPIT PROEX

JORNADA DE ENSINO, PESQUISA E EXTENSÃO II SEMINÁRIO DE EXTENSÃO - SEU

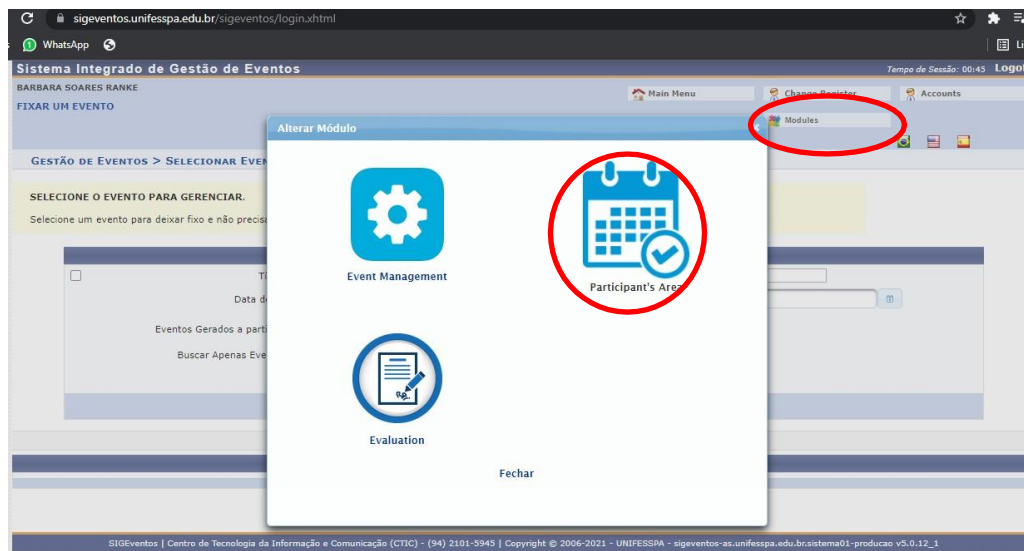
TUTORIAL PARA INSCRIÇÕES – SUBMISSÃO DE TRABALHOS

1. Acessar a página geral do Sigeventos Unifesspa:
<https://sigeventos.unifesspa.edu.br/sigeventos/public/home.xhtml>
2. Acessar o sistema do Sigeventos, com login e senha:

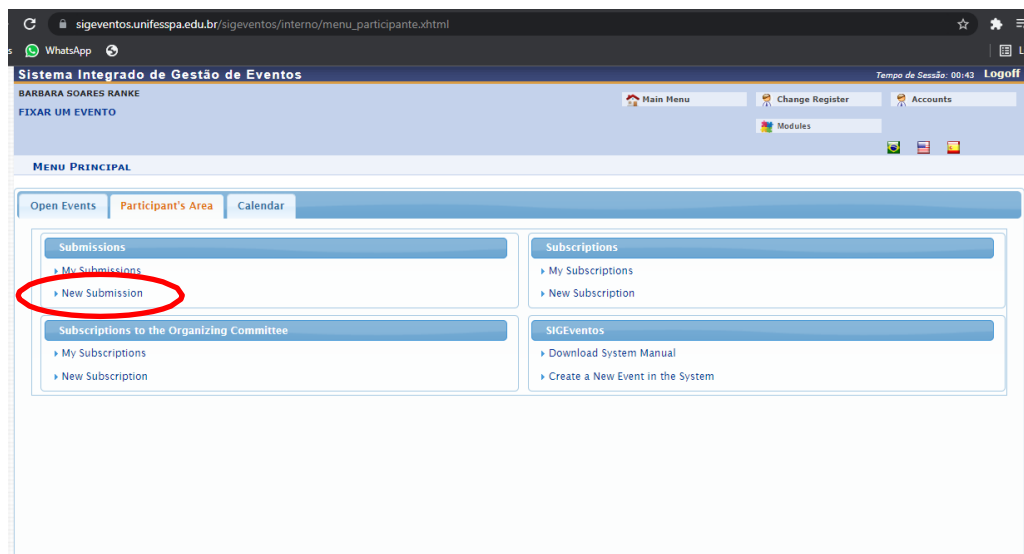


II Seminário de Extensão da Unifesspa

3. Escolher "modulo" - "área do participante" para realizar a inscrição:



4. Escolher "Nova submissão":



5. Procurar a Jornada na lista de eventos e clicar em "Eventos Associados" no item da Jornada, logo após, escolher "nova submissão" no II SEU:

23 a 27/10/2023

II Seminário de Extensão da Unifesspa

Unidade III do Campus de Marabá
Transmissão ao vivo no Canal da Unifesspa
Inscrições via **SIGEVENTOS**

UNIFESSPA | PROEX PROPIT PROEX

Sistema Integrado de Gestão de Eventos

BARBARA SOARES RANKE
FIXAR UM EVENTO

Principal Alterar Cadastro Contas Módulos

ÁREA DO PARTICIPANTE > SUBMISSÃO DE TRABALHOS

Caro usuário,
Abaixo estão listados os eventos que estão com período de submissão aberto. São os eventos para os quais é possível submeter trabalhos.

***** INSTRUÇÕES PARA SUBMISSÃO *****

Alguns eventos podem possuir eventos associados a ele, que podem permitir a submissão de trabalhos também.
Clique na opção: "Visualizar/Submiter Trabalhos para os Eventos Associados" para visualizar a lista de eventos associados ao evento principal que estão com os períodos de submissão de trabalhos abertos e poder realizar a submissão de trabalhos para esses eventos.

Visualizar/Submiter Trabalhos para os Eventos Associados Visualizar dados do Evento Submeter Trabalho

Tipo	Título	Período de Submissão	Período do Evento	Eventos Associados
CONGRESSO	V Congresso Anual de Ciências Exatas, Tecnológicas e Social Aplicada - Conara	01/08/2023 até 02/10/2023	27/11/2023 até 01/12/2023	0
JORNADA	VI JORNADA DE ENSINO, PESQUISA E EXTENSÃO - VI JEPE	---	23/10/2023 até 27/10/2023	3
SEMINÁRIO	II SEMINÁRIO DE EXTENSÃO DA UNIFESSPA - II SEU	05/09/2023 até 22/09/2023	23/10/2023 até 27/10/2023	0
SEMINÁRIO	IX SEMINÁRIO DE INICIAÇÃO CIENTÍFICA - IX SIC	04/09/2023 até 25/09/2023	23/10/2023 até 27/10/2023	0
SEMINÁRIO	VII SEMINÁRIO DE PROJETOS DE ENSINO - VII SPE	04/09/2023 até 13/10/2023	23/10/2023 até 27/10/2023	0

Cancelar

Principal

SIGEVENTOS | Centro de Tecnologia da Informação e Comunicação (CTIC) | (94) 2105-9945 | Copyright © 2006-2023 - UNIFESSPA - sigeventos@unifesspa.edu.br/contato/ producao v5.0.32_1

6. Preencher as três páginas de cadastro do trabalho segundo as informações exigidas:

1º Página: Colocar o título, o resumo e escolher a área do trabalho:

Evaluations Period: Oct 25, 2021 a Oct 29, 2021 (Período de Avaliações Finalizado ou ainda não Começou)

Evaluations Results Available from: Nov 1, 2021

Certificates Issue Available from: Nov 19, 2021

INSTRUCTIONS

inscrições no link
<https://sigeventos.unifesspa.edu.br/evento/3EPE2021/pagina/iii-for-ex---proex>

SUBMISSION INFORMATION

Title: *

Abstract: *

1500 Remaining characters.

SUBMISSION AREA

Submission Area: *

☒ COMUNICAÇÃO
 ☐ CULTURA
 ☐ DIREITOS HUMANOS E JUSTIÇA
 ☐ EDUCAÇÃO
 ☐ MEIO AMBIENTE
 ☐ SAÚDE
 ☐ TECNOLOGIA E PRODUÇÃO
 ☐ TRABALHO

Next (1 de 3) >> Cancel

II Seminário de Extensão da Unifesspa

23 a 27/10/2023

Unidade III do Campus de Marabá
Transmissão ao vivo no Canal da Unifesspa
Inscrições via SIGEVENTOS

UNIFESSPA | PROEG PROPIT PROEX

2º página: Adicionar os autores (professores, técnicos e discentes)

The screenshot shows the 'formSubmeterTrabalho.html' page. It includes event details like 'Event Period: Nov 9, 2021 a Nov 12, 2021 (Evento Ativo)'. Under 'INSTRUCTIONS', it provides a registration link. The 'PARTICIPANTS, FIRST AUTHOR, ADVISOR OR COORDINATOR:' section has radio buttons for 'DISCENTE' (selected), 'DOCENTE', 'SERVIDOR TÉCNICO-ADMINISTRATIVO', and 'USUÁRIO EXTERNO'. Below, there are fields for 'Matricula:' and 'Full Name:' with an 'Add Participant' button. At the bottom, a red circle highlights the 'Next (2 de 3) >>' button, with 'Back' and 'Cancel' buttons also visible.

3º Página: Adicionar o arquivo do trabalho em PDF e clicar em Submeter:

The screenshot shows the 'DATA OF THE PAPER' section with event details. Below, the 'FILE OF SUBMISSION' section features a file upload area with a red circle around the '+ File' button. Another red circle highlights the 'Submit' button at the bottom of the submission area. The page also includes a footer with contact information and a copyright notice.

7. Verificar se o processo foi finalizado com sucesso.